

3

# المرأة العمانية

المركز الوطني  
للإحصاء  
والمعلومات  
تعزز المعرفة  
سلطنة عُمان

سلسلة

الإحصاءات المجتمعية

إصدار 2019



”

لقد أولينا منذ بداية هذا العهد إهتمامنا الكامل لمشاركة المرأة العمانية، في مسيرة النهضة المباركة فوفرننا لها فرص التعليم والتدريب والتوظيف ودعمنا دورها ومكاتها في المجتمع، وأكدنا على ضرورة إسهامها في شتى مجالات التنمية، ويسرنا ذلك من خلال النظم والقوانين التي تضمن حقوقها وتبين واجباتها، وتجعلها قادرة على تحقيق الإرتقاء بذاتها وخبراتها ومهاراتها من أجل بناء وطنها، وإعلاء شأنه.

“

جلالة السلطان قابوس بن سعيد المعظم  
مجلس عمان 2009

## المحتويات

5 المقدمة

7 المعلومات الإحصائية

9 الملخص التنفيذي

13 الفصل الأول : السكان

21 الفصل الثاني : التعليم

31 الفصل الثالث : الصحة والصحة الإنجابية

39 الفصل الرابع : القوى العاملة

49 الفصل الخامس :الوضع الإجتماعي

63 الفصل السادس : السلامة المرورية

69 الفصل السابع : المرأة في السياسة والحياة العامة

لقد ارتقت المرأة العمانية في العهد الميمون في جميع المجالات وتمكنت في جميع القطاعات ، وجميع التشريعات والقوانين قد انصفت حقوق المرأة ، حيث لا يوجد اي تمييز حسب الجنس بالسلطنة وفق النظام الأساسي للدولة .

وضمن احتفالات السلطنة بيوم المرأة العمانية 17 أكتوبر من كل عام قام المركز الوطني للإحصاء والمعلومات باصدار هذا الكتيب الإحصائي والذي يشمل على مؤشرات تشير الى ما وصلت اليه المرأة العمانية في جميع المجالات ، ومدى تمكينها في القطاعات .

ويعتبر هذا الأصدار الثالث من سلسلة الإحصاءات المجتمعية في عام 2019م .



## المعلومات الإحصائية

المعلوماتك الإحصائية... في مؤشرات النوع الاجتماعي..

### المفاهيم الأساسية :

هناك مصطلحين مختلفين لتحديد الفوارق بين المرأة والرجل<sup>1</sup>:

#### الجنس :

- مفهوم بيولوجي يعتمد على عوامل جسمانية .
- تتحدد بالولادة.
- لا تتغير بمرور الزمن .

#### النوع الاجتماعي

- مفهوم اجتماعي وثقافي.
- ينتج من عملية التشيئة الاجتماعية .
- يحدده المجتمع ، ويختلف من مجتمع إلى اخر ومن زمن إلى آخر.
- يواكب التطور المجتمعي .

<sup>1</sup> برنامج التعليم الإلكتروني للإحصاءات النوع الاجتماعي/ الأسكوا

## الملخص التنفيذي

### السكان العمانيون



101.6 ذكر لكل 100  
انثى بالسلطنة  
في عام 2018م



الأنثى العمانيات يشكلن  
نصف المجتمع في عام  
2018م



40.7 % نسبة الأطفال في الفئة  
العمرية 0-17 في عام 2018م

### التعليم

96.4 معدل الالتحاق الإجمالي  
للانات في الصفوف (10-12) في  
العام الدراسي 2018/2017م

انخفضت معدلات الأمية للإناث  
من 11.3 في عام 2014  
لتصل 6.2 في عام 2018



## الصحة

**ارتفعت** أعداد النساء التي راجعن عيادة الحوامل 4 مرات أو أكثر من 71.3% عام 2014م إلى 75% عام 2018م



**ارتفع** العمر المتوقع للحياة ليصل إلى 79.1 سنة للإناث ، مقابل 75 سنة للذكور في عام 2018م



**انخفضت** وفيات الأمهات من 18.3 لكل 100.000 مولود في عام 2014م إلى 15.1 لكل 100.000 مولود في عام 2018م .



## القوى العاملة

34.2%  
نسبة المستفيدات من تمويل صندوق الرفد حتى عام 2018م



4 من كل 10  
مشتغلين بالقطاعين الحكومي والخاص هن إناث في عام 2018م

## الحماية الإجتماعية

تشير البيانات إلى تراجع في حالات الزواج حيث بلغت وثائق الزواج 28152 وثيقة في عام 2014م إلى 20005 وثيقة في عام 2018م .

77 % نسبة الإناث المستفيدات من الضمان الاجتماعي من إجمالي الافراد المستفيدين في عام 2018م .

65 جمعية للمرأة العمالية بمختلف محافظات السلطنة في عام 2018م

تشير البيانات إلى ارتفاع حالات الطلاق في السلطنة بنسبة 1.1 % خلال العامين 2014-2018م ، حيث بلغ عدد وثائق الطلاق 3622 في عام 2014م وارتفع إلى 3662 في عام 2018م .

## الأمن والسلامة

45 % من رخص القيادة الجديدة تم اصدارها للإناث في عام 2018م.

## المرأة في السياسة والحياة العامة

50.3 % نسبة الأراضي التي تم منحها للعمانيات من إجمالي المستحقين في عام 2018م .

7 % نسبة السفيرات العمانيات من إجمالي السفراء خارج السلطنة في عام 2018م .



# الفصل الأول: السكان

(2014-2018م)


يتناول الفصل تركيبة السكان العمانيين وذلك من خلال تطور عدد السكان خلال عامي 2014-2018م حسب الجنس والفئات العمرية وتوزيعهم حسب المحافظات ومعدلات الإعالة والخصوبة.

## السكان

## حجم السكان:

بلغ عدد السكان العمانيين 2,579,236 مليون نسمة في منتصف 2018م ، بنسبة 56 % من إجمالي السكان في السلطنة .

شكل (1) : السكان العمانيين حسب الجنس في عامي 2014 - 2018م



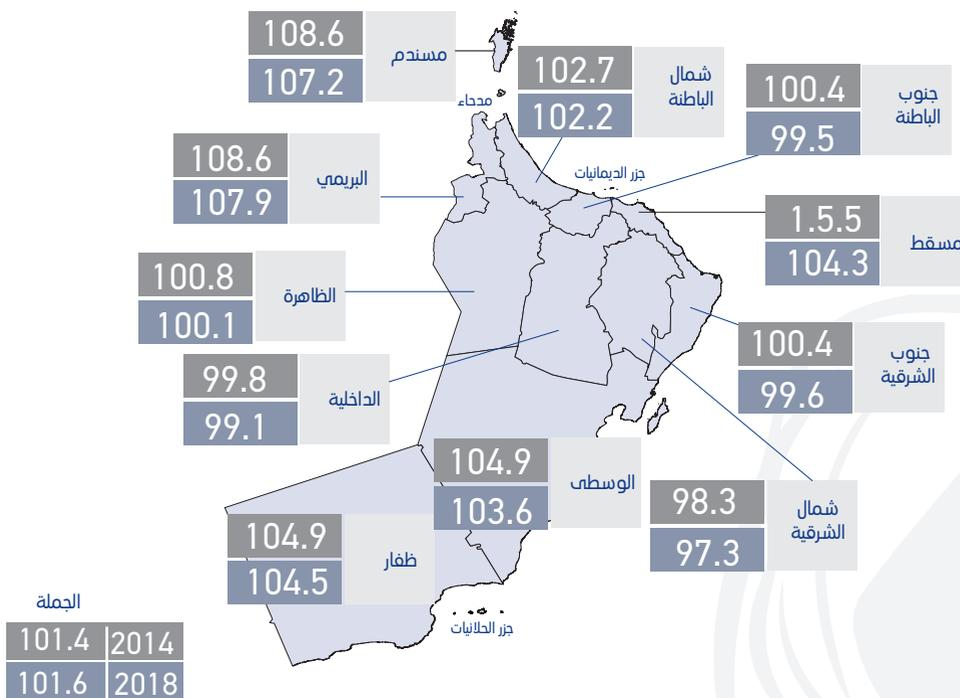
شكل (2) : نسبة السكان العمانيين حسب الجنس في عامي 2014-2018م



وتشير البيانات الى انخفاض في نسبة الجنس من 102.4 ذكر مقابل كل 100 أنثى في عام 2014م الى 101.6 ذكر مقابل كل 100 أنثى في عام 2018م .

وبالنسبة للمحافظات فقد بلغ أقصاها في محافظة البريمي 107.9 ذكر مقابل 100 أنثى في عام 2018م ، وأدناها في محافظة شمال الشرقية 97.3 ذكر مقابل 100 أنثى.

### خريطة (1): نسبة الجنس حسب المحافظات خلال عامي 2014-2018م



لا يعتمد على هذه الخارطة من ناحية الحدود الدولية والإدارية.

نطاق وإبعاد المحافظات والولايات وضعت من قبل المركز الوطني للإحصاء والمعلومات لأغراض إحصائية ولذلك فهي ليست دقيقة ولا يجب الاعتماد عليها رسمياً.

وتوضح البيانات الى أنه يتمركز السكان في فئة الأطفال (0 - 17) سنة خلال عامي 2014 و2018م حيث يشكلون حوالي 42٪ لكلا الجنسين . غير أن فئة الشباب (18-29) سنة قد انخفضت لكلا الجنسين من 25.8٪ في عام 2014م الى 22٪ في عام 2018م .

في حين شكلت الفئة العمرية (30-59) سنة حوالي ثلث المجتمع العماني ، كم بلغت نسبة كبار السن (60 سنة فأكثر ) حوالي 5.9 ٪ في كلا العامين .

شكل (3) : نسبة العمانيين حسب الجنس والتوزيع العمري لعامي 2014-2018م



#### الخصوبة:

وتشير البيانات إلى أن معدلات الخصوبة بلغت 3.9 لكل ألف امرأة في سن الإنجاب (15-49) سنة ، في عامي 2014 و2018م .

كما أن معدلات الخصوبة في الفئة العمرية (15-19) سنة قد انخفضت من 14.4 مولود لكل ألف امرأة في عام 2014 م إلى 12 مولود لكل ألف امرأة في عام 2018م .

في حين سجلت أعلى معدلات الخصوبة العمرية في الفئة العمرية (25-29) سنة في كلا العامين حيث شكل المعدل 216.1 مولود لكل ألف امرأة وانخفض ليصل إلى 207.8 مولود لكل ألف امرأة في عام 2018م .


شكل (4): معدلات الخصوبة العمرية لكل 1000 امرأة لعامي 2014-2018م



### الإعالة:

معدلات الإعالة في ارتفاع خلال السنوات الماضية فقد ارتفع معدل الإعالة في السلطنة من 64.7 معال لكل 100 شخص في سن العمل في عام 2014م إلى 70.8 معال لكل 100 شخص في سن العمل في عام 2018م . وارتفعت معدلات الإعالة للذكور من 65.6 عام 2014م إلى 71.4 عام 2018م وكذلك الإناث من 63.9 عام 2014م إلى 70.2 عام 2018م .

شكل (5): توزيع العمانيين حسب الجنس وفتات العمر العريضة ومعدلات الإعاقة في عامي 2014 - 2018م



# الفصل الثاني: التعليم

(2014-2018م)

يعرض هذا الفصل أهم مؤشرات التعليم التي تقاس بمدى التكافؤ بين الجنسين في المراحل التعليمية المختلفة ومعدلات الأمية لكلا الجنسين ، وبيانات التعليم العالي كالمقبولين والخريجون.

**التعليم:**

استهدفت السلطنة من خلال تبنيها لسياسة تعميم التعليم المجاني في كافة المراحل الدراسية منذ بدء النهضة المباركة عام 1970م إيجاد أجيال متعلمة قادرة على الإيفاء بمتطلبات التنمية وأداء دورها المناط بها لخدمة هذا البلد والسعى لاستدامة نمائة . وكما تشير البيانات بالتقدم الملحوظ في القطاع التعليمي بالسلطنة من حيث أعداد المدراس والمعلمين ، وجودة التعليم المقدم للطلبة الدراسين .وقد حظيت المرأة العمانية حقها بالتعليم وفي جميع المراحل التعليمية حيث انعدمت الفجوة بين الجنسين في المراحل الأولى من التعليم .كما ان قانون الطفل العماني أقر بالزام تعليم الطفل حتى اتمام مرحلة التعليم الأساسي وذلك بالمادة 36 من القانون .

**الأمية:**

إن التعليم بالسلطنة متاح لكل من فائتة فرصة التعليم النظامي وذلك بالالتحاق بفصول ومراكز محو الأمية المنتشرة في جميع المحافظات في السلطنة ، وبذلك نلاحظ انخفاض معدلات الأمية بالسلطنة. فقد انخفضت معدلات الأمية للسكان العمانيين من 8.2 في عام 2014م إلى 3.8 في عام 2018م . وانخفضت معدلات الأمية لكلا الجنسين ، حيث انخفضت للذكور من 5.4 في عام 2014م إلى 2.6 في عام 2018م وانخفضت لدى الإناث بشكل واضح من 11.3 في عام 2014م إلى 6.2 في عام 2018م . ومع انخفاض نسب الأمية فقد انخفضت أعداد الدارسين في مراكز محو الأمية من 8220 في العام الدراسي 2014 / 2015م إلى 6379 في العام الدراسي 2017 / 2018م ، وشكلت نسبة الإناث 97 % من أجمالي الدارسين في مركز محو الأمية في العام الدراسي 2017 / 2018م .




## التعليم ما قبل المدرسي:

## - رياض الأطفال:

تشير البيانات إلى ارتفاع أعداد الطلبة الدارسين في رياض الأطفال من 66965 طالب وطالبة في العام الدراسي 2014/2015م إلى 79510 طالب وطالبة في العام الدراسي 2017/2018م .  
تشير البيانات إلى أن مؤشر التكافؤ بين الجنسين في مرحلة رياض الأطفال بالعام الدراسي 2017/2018م بلغ 1 أي متساوي لكلا الجنسين .

شكل (6): عدد الطلبة في رياض الأطفال حسب الجنس في العامين الدراسي 2014/2015م و2017/2018م



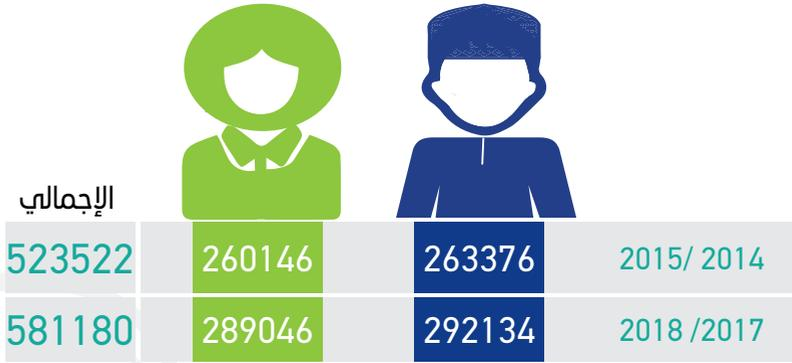
## التعليم المدرسي:

تشير الإحصاءات أن عدد المدارس 1580 مدرسة في العام الدراسي 2014 / 2015م وأصبحت 1808 مدرسة موزعة بكل محافظات السلطنة لكلا الجنسين في العام الدراسي 2017/2018م.  
بينما بلغ عدد إجمالي الطلبة الدارسين 770481 طالب وطالبة في جميع المدارس بالسلطنة في العام الدراسي 2017 / 2018م شكلت نسبة الذكور 51 % والإناث 49 % من إجمالي الطلبة الدارسين .  
وتشير البيانات للعام الدراسي 2017/2018م ، بأنه لا توجد فجوات في أعداد الطلبة الملتحقين بالتعليم وأن مستوى التكافؤ مرتفع حيث بلغ مؤشر التكافؤ بين الجنسين 1.

### المدارس الحكومية:

بلغ عدد الطلبة الدارسين بالمدارس الحكومية 581180 طالب وطالبة في العام الدراسي 2017/2018م وبلغ معدل الإرتفاع 11 مابين عامي 2015/2014م و2018/2017م .

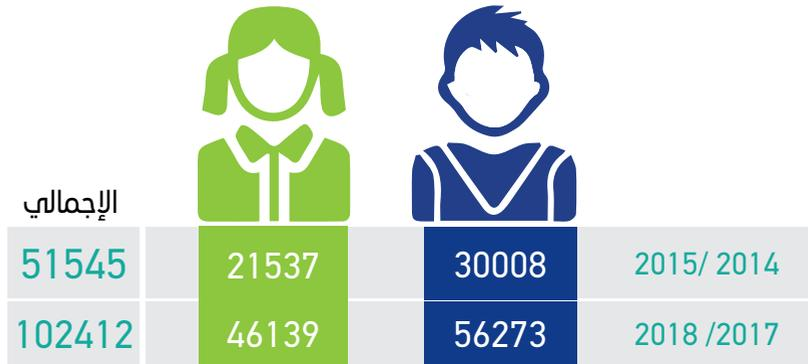
شكل (7): عدد الطلبة في المدارس الحكومية حسب الجنس في العامين الدراسين 2015/2014م و2018/2017م.



### المدارس الخاصة:

ارتفعت أعداد الطلبة العمانيين لكلا الجنسين في المدارس الخاصة بشكل كبير حيث بلغت عددهم 51545 طالب وطالبة في العام الدراسي 2015/2014م ليصل العدد إلى 102412 طالب وطالبة في العام الدراسي 2018/2017م. شكل الطالبات الإناث 45 % من إجمالي الطالبة الدارسيين في العام الدراسي 2018/2017م .

شكل (8): عدد الطلبة في المدارس الخاصة حسب الجنس في العامين الدراسين 2015/2014 و2018/2017م



#### الالتحاق بالتعليم :

ارتفعت معدلات الالتحاق بالتعليم خلال السنوات الماضية بصورة ملحوظة حيث تشير البيانات إلى انها متقاربة جدا في جميع المراحل والصفوف التعليمية بين الجنسين خلال العامين الدراسيين 2015/2014م و2018/2017م .

#### - نسب الالتحاق بالصفوف (1-6):

نسب الالتحاق الإجمالي متقاربة لكلا الجنسين ، حيث بلغت للذكور 101.8 في العام الدراسي 2015/2014م ، وانخفض بشكل بسيط إلى 101.3 في العام الدراسي 2018 /2017م ، في حين بلغت نسب الالتحاق الإجمالي للإناث 101.3 وكذلك أنخفضت بشكل بسيط لتصل إلى 100.5 في العام الدراسي 2018/2017م . وكذلك نسب الالتحاق الصافي ظلت متقاربة خلال الفترة ذاتها .

#### - نسب الالتحاق بالصفوف (7-9):

وتشير البيانات إلى ارتفاع نسب الالتحاق ما بين العامين الدراسيين 2015/2014 و2018/2017م . حيث ارتفعت نسبة الالتحاق للذكور من 101.4 في العام الدراسي 2015/2014م إلى 104.9 في عام 2018/2017م ، وكذلك نسب الالتحاق الإجمالي للإناث ارتفعت من 101.4 في العام الدراسي 2015/2014م

إلى 102.9 في عام 2018/2017م ، كما تشير البيانات أيضا إلى أن هناك إرتفاع في نسب الإلتحاق الصافي لكلا الجنسين .

### - نسب الإلتحاق بالصفوف (10-12):

ارتفعت نسب الإلتحاق الإجمالي لكلا الجنسين ، حيث ارتفعت من 95 للذكور في العام الدراسي 2015/2014 ليصل إلى 96.7 في عام 2018/2017م وكذلك للإناث ارتفعت من 93.9 في العام الدراسي 2015/2014م إلى 96.4 في عام 2018/2017م . وكذلك نلاحظ الأرتفاع في نسب الإلتحاق الصافي لكلا الجنسين .

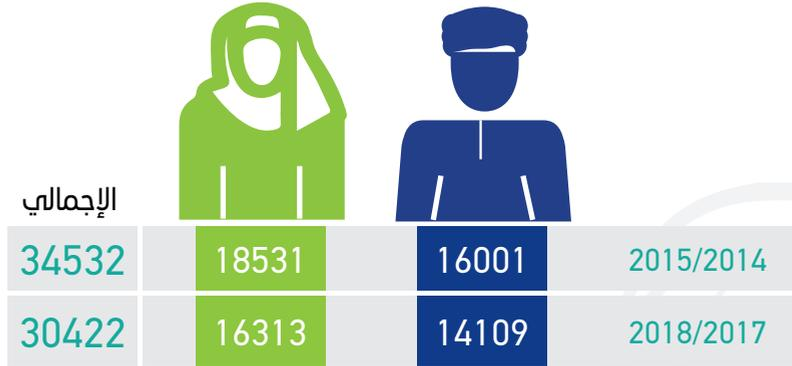
### جدول (1): نسب الإلتحاق الإجمالي والصافي حسب الصفوف والجنس لعامي 2015/2014 و2018/2017م

2018/ 2017			2015/ 2014			2018/ 2017			2015/ 2014			الأعوام
نسبة الإلتحاق الصافي			نسبة الإلتحاق الإجمالي			نسبة الإلتحاق الصافي			نسبة الإلتحاق الإجمالي			الإلتحاق
الإجمالي	الإناث	الذكور	الإجمالي	الإناث	الذكور	الإجمالي	الإناث	الذكور	الإجمالي	الإناث	الذكور	الجنس
98.3	97.8	98.8	100.9	100.5	101.3	98.3	97.7	98.8	101.9	101.3	101.8	الصفوف 6-1
96.3	96.4	96.5	103.9	102.9	104.9	95.6	95.2	95.9	101.4	101.4	101.4	الصفوف 9-7
86.7	86.9	86.5	96.6	96.4	96.7	85.6	85.8	85.2	94.5	93.9	95	الصفوف 12-10

## التعليم العالي :


يعتبر التعليم العالي من الركائز الى أولت لها السلطنة أهتمامها ، فالتعليم العالي يبني أفراد ذوي مؤهلات تخصصية ، تهدف الى تنمية المجتمع في مختلف الجوانب وتسهم في النهوض الفكري والثقافة للأفراد. وتشير البيانات بأنخفاض عدد المقبولين 12 % ما بين العامين الدراسيي 2015/2014م و2018/2017م. كما بلغ مؤشر التكافؤ بين الجنسين المقبولين بالتعليم العالي في العام الدراسي 2018/2017م حوالى 1.1 لصالح الإناث المقبولات .

شكل (9): أعداد الطلبة المقبولون في مؤسسات التعليم العالي في العامين الدراسيي 2015/2014-2018/2017م



وتشير البيانات إلى ارتفاع أعداد الخريجون لكلا الجنسين بمعدل ارتفاع 53 % ما بين العامين الدراسيي 2015/2014-2018/2017م. كما أنخفضت نسبة الذكور الخريجون من 44.1 في العام الدراسي 2015/2014م إلى 39 % في العام الدراسي 2018/2017م ، وبالمقابل ارتفعت نسب الإناث الخريجات من 55.9 % في العام الدراسي 2015/2014م إلى 61 % في العام الدراسي 2018/2017م .

شكل (10): أعداد الطلبة الخريجون من مؤسسات التعليم العالي في العامين الدراسيين 2015/2014-2018/2017م



# الفصل الثالث: الصحة والصحة الإنجابية

(2014-2018م)

يتضمن الفصل أهم مؤشرات الصحة والصحة الإنجابية كمتوقع العمر عند الولادة ، وفيات الرضع والأطفال دون الخامسة وفيات الأمهات وغيرها من البيانات الصحية.

## الصحة والصحة الإنجابية

شهد القطاع الصحي تطور ملحوظ خلال السنوات الماضية حيث انتشرت المستشفيات والمراكز الصحية بجميع محافظات السلطنة وتوفرت الكوادر الطبية المختصة وتطورت الخدمات الطبية حيث بلغ عدد المستشفيات 67 مستشفى في عام 2014م وارتفع عددهم الى 81 عام 2018م ، وارتفعت أعداد المراكز الصحية والعيادات والمستوصفات الطبية الحكومية من 203 في عام 2014م الى 343 عام 2018م . كما انخفضت أعداد العيادات الخاصة من 1095 في عام 2014م الى 960 في 2018م .وهناك ارتفاع بمعدل 11.7 في أعداد الأطباء حيث بلغ عددهم 8660 طبيب في عام 2014 م ووصل الى 9674 طبيب في عام 2018م .

### الصحة:

#### - العمر المتوقع عند الولادة:

أن التطور الملحوظ في مؤشر توقع الحياة عند الولادة يعبر عن الحالة الصحية الجيدة وانعكاس الخدمات الصحية بالسلطنة على السكان ، أرتفع العمر المتوقع عند الولادة للذكور من 74.8 سنة في عام 2014م إلى 75 سنة في عام 2018م ، والإناث من 78.5 في عام 2014م إلى 79.1 عام 2018م . وبذلك فقد أرتفع العمر المتوقع عند الولادة للعمانيين من 76.6 سنة عام 2014م إلى 77 سنة في عام 2018م ويتوقع أن تعيش الإناث العمانيات ما يقارب أربع سنوات أكثر من الذكور العمانيين ، ويعتبر المؤشر طبيعي في أغلب المجتمعات حيث أن العمر المتوقع للبقاء على قيد الحياة للإناث أعلى عن الذكور .

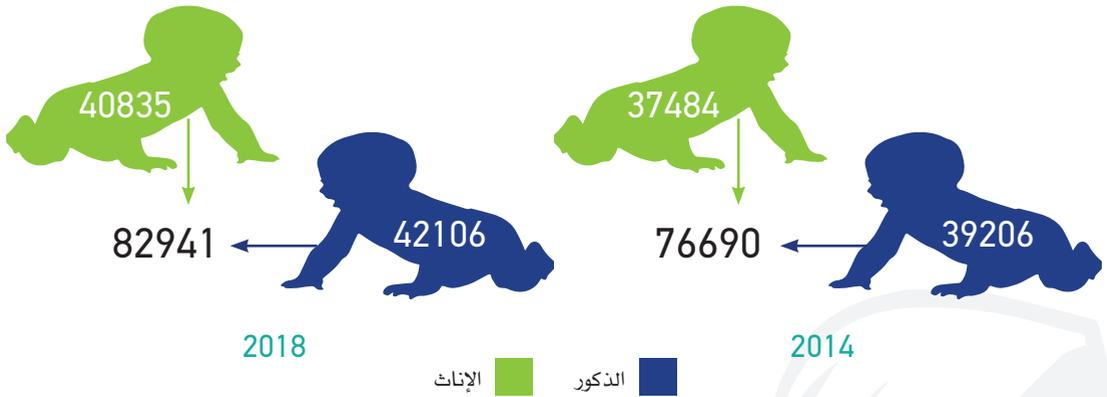
#### - المواليد والوفيات:

أرتفعت أعداد المواليد الأحياء لكلا الجنسين من 76690 مولود في عام 2014م إلى 82941 مولود في عام 2018م وظلت النسبة متساوية في حدود 51٪ للذكور والإناث 49٪ . كما أنخفض معدل المواليد الخام للعمانيين من 33.9مولود لكل 1000 من السكان في عام 2014م إلى 32.2 مولود لكل 1000 من السكان في عام 2018م .



وكذلك فقد انخفض معدل الوفيات الخام للعمانيين من 2.9 وفاة لكل 1000 من السكان في عام 2014م إلى 2.7 وفاة لكل 1000 من السكان في عام 2018م .  
بلغ أعداد المتوفين الذكور 3853 حالة وفاة في 2014م ليصل إلى 4209 حالة وفاة في عام 2018م ، و2653 حالة وفاة للإناث في عام 2014م لتصل إلى 3105 حالة وفاة في عام 2018م .

شكل (11): أعداد المواليد العمانيين حسب الجنس لعامي 2014-2018م



#### الأمراض:

#### -العوز المناعي المكتسب (الايدز):

انشأ البرنامج الوطني لمكافحة العوز المناعي المكتسب ( الأيدز ) في عام 1987م ، ويعمل على الحد من انتشار عدوى فيروس الإيدز ، كما يعمل على تحسين الأوضاع الصحية والبدنية والنفسية والاجتماعية للمصابين بفيروس الإيدز والحد من مضاعفات المرض.

وتشير البيانات إلى ارتفاع أعداد المصابين بالفيروس من 109 مصاب في عام 2014م إلى 145 مصاب في عام 2018م ، حيث بلغت نسبة الأرتفاع حوالي 33 % ما بين العامين .


كما أرتفع عدد المصابين الذكور من 89 مصاب بالفيروس في عام 2014م إلى 109 مصاب في عام 2018م ، وكذلك أعداد الإناث المصابات بالفيروس من 20 مصابة في عام 2014م إلى 36 مصابة في عام 2018م .

كما انخفضت وفيات الذكور بسبب العوز المناعي المكتسب من 38 في عام 2014 إلى 31 حالة وفاة في عام 2018م .  
في حين أرتفعت وفيات الإناث بسبب العوز المناعي المكتسب من 3 في عام 2014م إلى 9 حالة وفاة في عام 2018م .

### - السكري:

تشير البيانات إلى ارتفاع أعداد حالات السكري ارتفاع بسيط حوالي 2.6 % ما بين عامي (2014م - 2018م). حيث بلغت نسبة الذكور 46.9 % مصاب من إجمالي المصابين في عام 2014م وارتفعت ارتفاع بسيط إلى 47.3 % مصاب من إجمالي المصابين في عام 2018م .  
في حين بلغت نسبة الإناث المصابات 53.1 % من إجمالي المصابين في عام 2014م وانخفضت أنخفض بسيط إلى 52.7 % من إجمالي المصابين في عام 2018م .

شكل (12): الحالات المسجلة للعمايين حسب الجنس المصابين بمرض السكري في عامي 2014-2018م



الصحة الإنجابية:

الرعاية أثناء فترة الحمل :

تشير البيانات إلى ارتفاع أعداد النساء المسجلات من 87658 في عام 2014م إلى 88990 عام 2018م . وأرتفعت أعداد النساء التي راجعن عيادة الحوامل 4 مرات أو أكثر من 71.3 % عام 2014م إلى 75 % عام 2018م . وقد ارتفعت نسبة التغطية للامهات اللاتي تلقين رعاية اثناء حملهن لتصل إلى أكثر من 99 % عام 2018م

وقد أرتفعت حالات فقر الدم بين النساء الحوامل من 24.8 % عام 2014م إلى 27.9 % عام 2018م . كما أرتفعت حالات مرض السكر في الحمل من 7.5 % عام 2014م إلى 16 % عام 2018م .

#### - المراجعة بين الولادات:

تقوم السلطنة بتقديم خدمات المراجعة بين الولادات لأول مرة في عام 1994م من خلال برنامج دعم الرعاية الصحية للام والطفل .ومن أهداف البرنامج توفير خيارات المراجعة للازواج لتنظيم الخصوبة والإبتعاد عن الأمراض والوفيات المتعلقة بإرتفاع الخصوبة ورفع المستوى الصحي للطفل والأسرة . وتشير البيانات الى ارتفاع نسبة المترددات الجدد لعيادات المراجعة بين الولادات حوالي 1.7 % ما بين عامي 2014-2018م كما أن النساء في الفئة العمرية 30-39 هي الأكثر تردد على عيادات المراجعة خلال عامي 2014-2018م.

شكل (13): أعداد المترددات على عيادات المراجعة بين الولادات حسب الفئات العمرية لعامي 2014-2018م

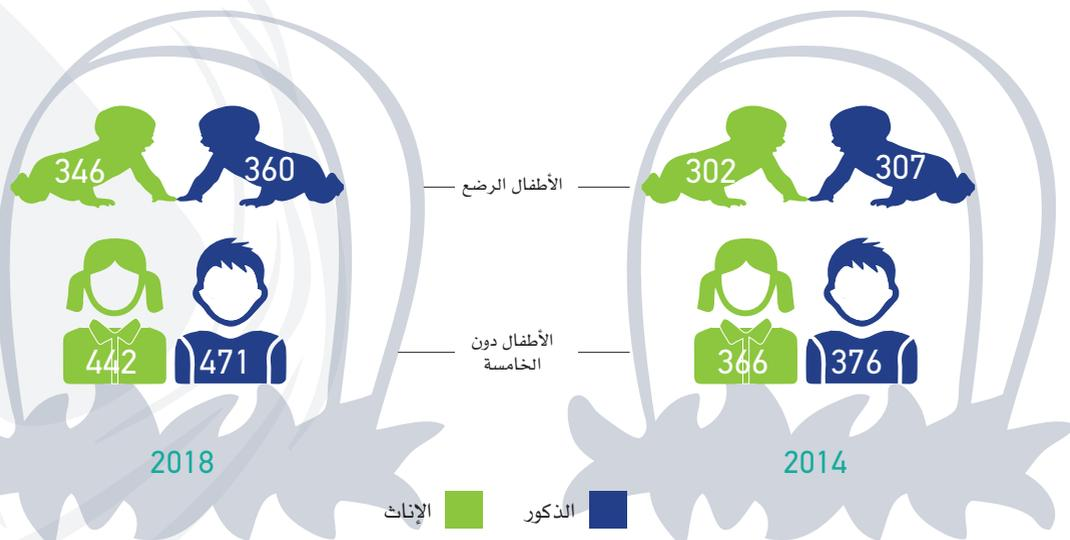


### وفيات الأطفال الرضع والأطفال دون الخامسة :

أن وفيات الأطفال الرضع ، من الممكن ان تعكس من صحة الأمهات أثناء الحمل و الولادة ومدى توفر الخدمات الصحية للأم والطفل . حيث بلغ معدل وفيات الأطفال الرضع 7.9 لكل 1.000 مولود حي في عام 2014م ليصل 8.5 إلى في عام 2018م . وارتفعت معدل وفيات الأطفال أقل من خمس سنوات من 9.7 لكل 1.000 مولود حي في عام 2014م إلى 11.0 في عام 2018 م .

في عام 1987م تم تعميم وتطبيق خدمات رعاية صحة الأمومة والطفولة على المستوى الوطني ومن أهدافها توفير الرعاية المتكاملة للأمهات وأطفالهن لرفع مستوى صحة كل من الأم والطفل وكذلك خفض المراضة والوفيات في كليهم.

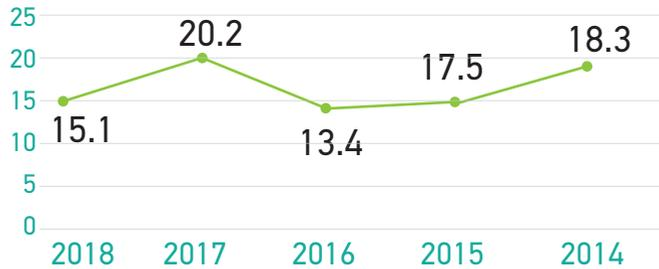
شكل (14): أعداد وفيات الأطفال الرضع العمانيين والأطفال دون الخامسة حسب الجنس لعامي 2014-2018م



### وفيات الأمهات :

حسب منظمة الصحة العالمية تعرف وفيات الأمهات بأنة الوفيات الناتجة عن الولادة لغاية 42 يوما من الولادة. وتشير البيانات بأن وفيات الأمهات متذبذبة خلال الفترة 2014-2018م ، حيث انخفض المعدل من 18.3 لكل 100.000 مولود حي في 2014م إلى 15.1 لكل 100.000 مولود حي في عام 2018م .

شكل (15): معدل وفيات الأمهات لكل 100,000 مولود حي خلال الفترة 2014-2018م



# الفصل الرابع: القوى العاملة

(2014-2018م)

يعرض المشاركة الأقتصادية لكلا الجنسين في القطاع الحكومي والخاص ومعدلات الباحثين عن عمل ، كما يعرض بيانات المتقاعدين والمستفيدين من تمويل صندوق الرفع .

## القوى العاملة

### المشتغلين:

تعتبر الموارد البشرية أحد أهم الركائز الأساسية لتحقيق التنمية الشاملة واستدامتها ومن أهم المقومات الرئيسية لصقل وتحريك القدرات وتنمية الكفاءات البشرية . وتوجهت حكومة السلطنة لتوفير فرص العمل لكافة فئات المجتمع وفي كافة المجالات ، ولقد تمكنت المرأة من العمل والدخول إلي جميع قطاعات العمل ونمت القوى العاملة بمعدلات متسارعة خلال الاعوام الماضية. وقد ارتفعت نسبة الإناث المشتغلات من 31.5 % من إجمالي المشتغلين العمانيين في القطاعين العام والخاص في عام 2014 إلى 40.5 % في عام 2018 وانخفضت نسبة الذكور المشتغلين من 68.4 % من إجمالي المشتغلين العمانيين في القطاعين الحكومي والخاص في عام 2014 إلى 59.4 % .

شكل (16): أعداد المشتغلين العمانيين حسب الجنس لعامي 2014 و2018م



### - القطاع العام الحكومي:

تشير البيانات إلى انخفاض نسبة الذكور المشتغلين بالقطاع الحكومي من 59 ٪ من إجمالي المشتغلين بالقطاع الحكومي في عام 2014م إلى 41 ٪ من إجمالي المشتغلين في عام 2018م .  
 في حين أرتفعت نسبة الإناث المشتغلين بالقطاع الحكومي من 41 ٪ من إجمالي المشتغلين في عام 2014م ، إلى 59 ٪ من إجمالي المشتغلين في عام 2018م .  
 وظلت نسبة النساء العمانيات شاغلات الوظائف الإدارية بالخدمة المدنية ثابتة (21 ٪) لكلا العامين 2014-2018.

شكل (17): أعداد المشتغلين في القطاع الحكومي حسب الجنس لعامي 2014 و2018م





### - القطاع الخاص:

تشير البيانات إلى ارتفاع أعداد المشتغلين العمانيين في القطاع الخاص بنسبة 27.6 % ما بين عامي 2014-2018م . وانخفضت نسبة الذكور في القطاع الخاص من 77 % من إجمالي المشتغلين في القطاع الخاص في عام 2014م إلى 74 % من إجمالي المشتغلين في القطاع الخاص في عام 2018م .  
في حين ارتفعت نسبة الإناث من 23 من إجمالي المشتغلين في القطاع الخاص في عام 2014م إلى 26 % من إجمالي المشتغلين في القطاع الحكومي في عام 2018م .

شكل (18): أعداد المشتغلين في القطاع الخاص حسب الجنس لعامي 2014 و2018م



بلغت نسبة الإناث مديرو الإدارة العامة والأعمال 27 % من إجمالي مديرو الإدارة العامة والأعمال في القطاع الخاص عام 2018م .

### المتقاعدون في صناديق التقاعد:

أرتفعت أعداد المتقاعدين المسجلين في صناديق التقاعد بنسبة 34٪ بين عامي 2014 و2018 م ، كما أنخفضت نسبة الذكور المتقاعدين من 89.3٪ في عام 2014م إلى 84.6٪ في عام 2018 م ، في المقابل أرتفعت نسبة النساء من 10.7٪ في عام 2014م إلى 15.4٪ عام 2018 م .  
وتشير البيانات إلى ارتفاع في أعداد الإناث اللاتي تركن الخدمة بسبب الإستقالة حيث ارتفعت نسبتهم من 24.5٪ من إجمالي الإناث المتقاعدات في عام 2014م إلى 48.4٪ من إجمالي الإناث المتقاعدات في عام 2018 م .

شكل (19): أعداد المتقاعدين المسجلين في صناديق التقاعد حسب الجنس لعامي 2014 و2018م

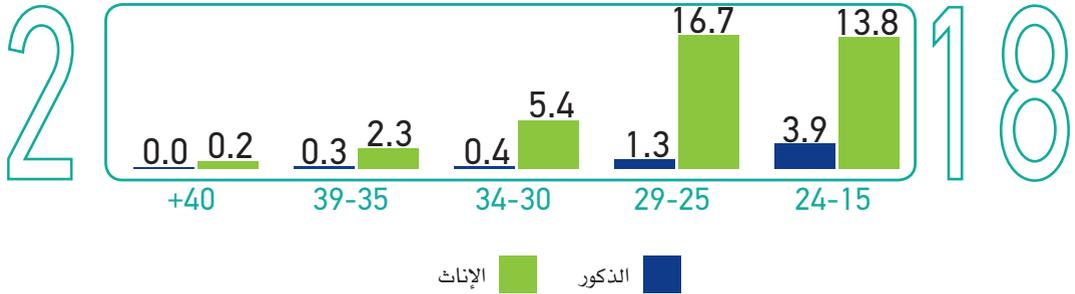


\* يمثل القطاع العام ( صندوق التقاعد لموظفي الخدمة المدنية ، دي ، ان البلاط السلطاني ، شرطة عمان السلطانية ، الحرس السلطاني العماني ، البنك المركزي العماني) والقطاع الخاص ( الهيئة العامة للتأمينات الاجتماعية ، شركة تنمية نفط عمان ، شركة النفط العمانية للمصافي والصناعات البترولية).

### الباحثون عن عمل:

تشير البيانات الى أن معدل الباحثات عن عمل أعلى عن الذكور حيث بلغ المعدل 7.1 في عام 2018 م ، في حين بلغ معدل الباحثين عن عمل للذكور 0.8 في عام 2018 م .  
كما أن الفئة العمرية 15-24 سنة هي الأعلى لكلا الجنسين عن باقي الفئات الأخرى .

شكل (20): معدلات الباحثين عن عمل العمانيين حسب الفئات العمرية و الجنس في عام 2018م



#### صندوق الرفد:

يساهم صندوق الرفد في التنمية الاقتصادية بالسلطنة حيث ان الصندوق يدعم المشاريع التجارية للشباب العماني لإفتتاح مشاريعهم الخاص .

ومنذ إفتتاح صندوق الرفد في عام 2014م بلغ عدد المستفيدين 3772 مستفيدا حتى عام 2018م ، شكل الذكور 65.8 % من إجمالي المستفيدين و الإناث 34.2 % من إجمالي المستفيدين حتى عام 2018م . وتشير البيانات بأن أعلى نسبة للإناث المستفيدات بالدعم التمويلي هن في محافظة مسقط حيث بلغت نسبتهن 40.2 % من إجمالي الإناث المستفيدات ، تليها محافظة الداخلية 13.5 % .

جدول (2): أعداد المستفيدين من صندوق الرفد حتى عام 2018م حسب المحافظات

المحافظات	الذكور	الإناث	الإجمالي	النسبة
مسقط	978	519	1497	40.2
الداخلية	418	174	592	13.5
ظفار	245	167	412	12.9
شمال الباطنة	271	133	404	10.3
الظاهرة	138	38	176	2.9
جنوب الباطنة	128	83	211	6.4
جنوب الشرقية	144	107	251	8.3
شمال الشرقية	88	32	120	2.5
البريمي	49	23	72	1.8
الوسطى	19	12	31	0.9
مسندم	3	3	6	0.2
الإجمالي	2481	1291	3772	100.0

## الحرفيين:

تقوم الهيئة العامة للصناعات الحرفية بالمساهمة في التنمية الشاملة في السلطنة من خلال تنمية وتطوير الصناعات الحرفية والعاملين فيها ، والسعي نحو توفير كافة الإمكانيات والموارد اللازمة والمتاحة لدعم هذه الصناعات من كافة الجوانب التسويقية والتمويلية والإدارية ، كما أنها تقوم بتاهيل وتدريب ودعم هذي الصناعات وتشير البيانات أن أعداد الأناث الحرفيات أعلى من الذكور حيث تشكل نسبتهم حوالي 88 % من إجمالي الحرفيين في كلا العامين. كما تشير البيانات بتوزيع الحرفيين في جميع المحافظات في السلطنة ، كما أن أعلى نسبة للحرفيات في محافظة ظفار بنسبة 31 % من إجمالي الحرفيات في عام 2018م .

2018			2014			الأعوام
الإجمالي	انثى	ذكر	الإجمالي	انثى	ذكر	
						المحافظة
3374	3091	283	1787	1626	161	شمال الباطنة
1391	1029	362	619	446	173	جنوب الباطنة
209	121	88	166	126	40	البريمي
2054	1565	489	1234	938	296	الداخلية
4495	4099	396	1966	1761	205	شمال الشرقية
845	714	131	237	204	33	جنوب الشرقية
464	348	116	310	245	65	الظاهرة
1345	1251	94	832	782	50	الوسطى
6531	6042	489	5335	4962	373	ظفار
489	402	87	258	219	39	مسقط
360	273	87	242	184	58	مسندم
21557	18935	2622	12986	11492	1494	المجموع

# الفصل الخامس: الوضع الإجتماعي

(2014-2018م)

يعرض بيانات المستفيدين من الضمان الإجتماعي ، وبيانات النساء العضل وبيانات الإرشاد والإستشارات الأسرية ، المسنين في دار الرعاية الإجتماعية ، كما يشمل على بيانات الزواج والطلاق في السلطنة ، وحاملي بطاقة معاق وجمعيات المرأة العمانية .

## الحماية الإجتماعية

### الضمان الاجتماعي:

ان الضمان الاجتماعي من أحد وسائل الأمن الاجتماعي التي تكفل للأسر والأفراد تلبية احتياجاتهم الأساسية ويضمن لهم العيش الكريم وذلك بالمرسوم سلطاني (رقم 87 / 84).

وتشير البيانات إلى انخفاض في أعداد الحالات المستفيدة من الضمان الاجتماعي من 84918 حالة مستفيدة في عام 2014م إلى 76377 حالة مستفيدة في عام 2018م . وبلغت نسبة الانخفاض في الحالات المستفيدة 10 ٪ ما بين عامي 2014م و2018م .

جدول (3) : أعداد الأسر المستفيدة من الضمان الاجتماعي خلال الفترة 2014 - 2018م

السنوات	2018	2017	2016	2015	2014
أعداد الأسر	76377	79487	81942	84644	84919

وتشير البيانات إلى أن النسبة الأعلى من الأفراد المستفيدين هن إناث بنسبة 77٪ من إجمالي الأفراد المستفيدين في عام 2018م ، وبلغت نسبة الذكور 23٪ من إجمالي الأفراد المستفيدين في عام 2018م .  
8٪ هي نسبة المطلقات و 8٪ أرامل و 2.2 بنت غير متزوجة مستفيدات من الضمان الإجتماعي من إجمالي الأفراد المستفيدين في عام 2014م .

#### - العضل:

تشير الإحصاءات بالمحكمة العليا إلى ارتفاع أعداد النساء العضل من 113 حالة في عام 2014م إلى 135 حالة في عام 2018م ، وذلك بنسبة ارتفاع 19.4 ما بين العامين .

شكل (21): عدد دعاوي العضل بالمحكمة العليا لعامي 2014 و 2018م



2018



2014

#### الإرشاد والاستشارات الأسرية :

يتم تقديم خدمات الإرشاد والاستشارات كأحدى الخدمات التي تقوم بها وزارة التنمية الاجتماعية حيث يتم تقديم الخدمات الارشادية الاستشارية عن طريق ارشاد بالمقابلة أو عن طريق خدمة الاستشارات الأسرية الهاتفية ، ويتم تلقى ودراسة استشارات المواطنين فيما يتعلق بمشكلاتهم سواء النفسية والاجتماعية والاقتصادية ومعاونتهم على ايجاد الحلول المناسبة.



وتشير البيانات إلى انخفاض الحالات المعروضة للإرشاد والاستشارات لكلا الجنسين ، فانخفضت للذكور من 10.8 ٪ من إجمالي الحالات في عام 2014م إلى 5.9 ٪ من إجمالي الحالات في عام 2018م ، كما انخفضت حالات الإناث من 89.2 ٪ من إجمالي الحالات في عام 2014م إلى 94.1 ٪ من إجمالي الحالات في عام 2018م . كما ارتفعت أعداد الإناث المعرضات للإساءة واللاتي تم إحتوائهن في دار الوفاق بأمر قضائي من امرأة في عام 2014م الى 4 حالات في عام 2018م .

### شكل (22): الحالات المعروضة للإرشاد والاستشارات الأسرية حسب الجنس لعامي 2014م و2018م



### دار الرعاية الاجتماعية للمسنين بالمرستاق :

تأوي هذه الدار الاشخاص المسنين والعجزة لا سيما الذين لا يوجد لديهم معيل من اقاربهم يقوم برعايتهم وخدمتهم وتلبية احتياجاتهم الحياتية والاجتماعية ، ويندرج هذا الدار تحت الخدمات المقدمة للمسنين من وزارة التنمية الاجتماعية.

ارتفع عدد النزلاء في الدار من 23 مسن في عام 2014م إلى 42 مسن في عام 2018م يشكلون الذكور منهم 71.4 ٪ من إجمالي النزلاء في عام 2018م والإناث 28.6 ٪ من إجمالي النزلاء في عام 2018م .

الشكل (23) : المسنين المستفيدين من دار الرعاية الاجتماعية بالرساق حسب الجنس لعامي 2014 و2018م



#### الحالة الزوجية:

عملت السلطنة على القضاء على التمييز ضد المرأة في جميع الأمور المتعلقة بالزواج والعلاقات الأسرية . كما أن هناك العديد من المراسيم السلطانية والقوانين والقرارات تنصف حق المرأة في جميع الأمور المتعلقة بالزواج ، كما تقدم جمعيات المرأة وعدد من الجمعيات المختصة بالمرأة والأسرة برامج ومحاضرات وندوات تعنى بالفحص قبل الزواج والإرشاد الزوجي للمقبلين على الزواج وأهمية التماسك الأسري<sup>1</sup> .

#### الزواج:

تشير البيانات إلى تراجع في حالات الزواج حيث بلغت وثائق الزواج 28152 وثيقة في عام 2014م إلى 20005 وثيقة في عام 2018م وبلغت نسبة الانخفاض في وثائق الزواج 29٪ خلال الفترة 2014 - 2018م وتشير البيانات بأن محافظة شمال الباطنة هي الأعلى في أعداد وثائق الزواج في كلا عامي 2014 - 2018م .

1 التقرير الوطني الجامع للتقريرين الثاني والثالث لإتفاقيه القضاء على جميع اشكال التمييز ضد المرأة (سيداو)

شكل (24): وثائق الزواج حسب المحافظات في عامي 2014 و2018م

وثائق الزواج 2018	وثائق الزواج 2014	المحافظات
3,572	4,684	مسقط
1,995	2,474	ظفار
169	271	مسندم
474	577	البريمي
2,647	3,852	الداخلية
4,111	6,165	شمال الباطنة
2,587	3,719	جنوب الباطنة
1,668	2,202	جنوب الشرقية
1,402	2,130	شمال الشرقية
1,230	1,814	الظاهرة
150	264	الوسطى
20,005	28,152	الإجمالي



شكل (25): وثائق الزواج حسب الجنسية لعامي 2014 و2018م

2018	الجنسية	2014
19,157	عماني + عمانية	27,424
80	عماني + خليجية	75
135	خليجي + عمانية	216
278	عماني + وافدة	163
61	وافد + عمانية	70
294	وافد + وافدة	204
20,005	الاجمالي	28,152

المعدل الخام للزواج في عام 2014م  
6.0 لكل 1000 من السكان

المعدل الخام للزواج في عام 2018م  
4.3 لكل 1000 من السكان

### الطلاق:

تشير البيانات إلى ارتفاع حالات الطلاق في السلطنة بنسبة 1.1 % خلال العامين 2014-2018م ، حيث بلغ عدد وثائق الطلاق 3622 في عام 2014م وارتفع إلى 3662 في عام 2018م . وعلى مستوى المحافظات فإن محافظة مسقط هي الأعلى بين باقي المحافظات في كلا العامين 2014-2018م ، كما نلاحظ من البيانات بأنة تم تسجيل أقل حالات للطلاق في محافظة مسندم في كل العامين أيضا .

معدل الطلاق الخام في عام 2014  
0.9 لكل 1000 من السكان

معدل الطلاق الخام في عام 2018م  
0.8 لكل 1000 من السكان

شكل (26): وثائق الطلاق حسب المحافظات في عامي 2014 - 2018م

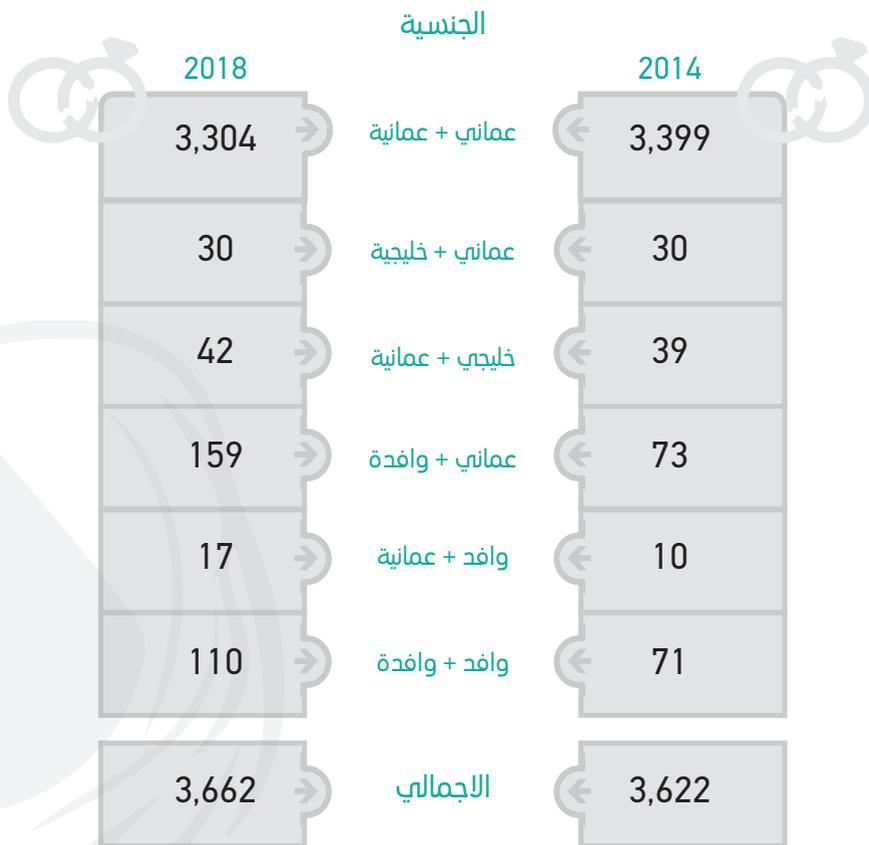
وثائق الطلاق 2018	وثائق الطلاق 2014	المحافظات
823	780	مسقط
596	524	ظفار
30	23	مسندم
156	142	البريمي
333	342	الداخلية
669	651	شمال الباطنة
322	299	جنوب الباطنة
304	347	جنوب الشرقية
233	287	شمال الشرقية
143	155	الظاهرة
53	72	الوسطى
3,662	3,622	الإجمالي



وثائق الطلاق

وبالنسبة لحالات الطلاق حسب الجنسية فإن هناك ارتفاع في نسبة طلاق العماني من الوافدة ، حيث بلغت حالات الطلاق بين عماني و وافدة 73 حالة في عام 2014م وارتفعت إلى 159 حالة في عام 2018م .

شكل (27): وثائق الطلاق حسب الجنسية لعامي 2014 و2018م



### حاملو بطاقة معاق :

هناك العديد من البرامج والخدمات المقدمة لأشخاص ذوي الإعاقة وذلك لتمكينهم في المجتمع ولتمكينهم من الاعتماد على أنفسهم دون الحاجة للآخرين . ومن الخدمات المقدمة لاشخاص ذوي الأعاقة بطاقة معاق والتي يحصل من خلالها الشخص المعاق على العديد من الخدمات والتسهيلات .  
بلغ عدد حاملي بطاقة معاق 31727 عام 2018 م ، بلغت نسبة الذكور منهم 65 % من إجمالي حاملي بطاقة معاق والإناث 35 من إجمالي حاملي بطاقة معاق في عام 2018 م .

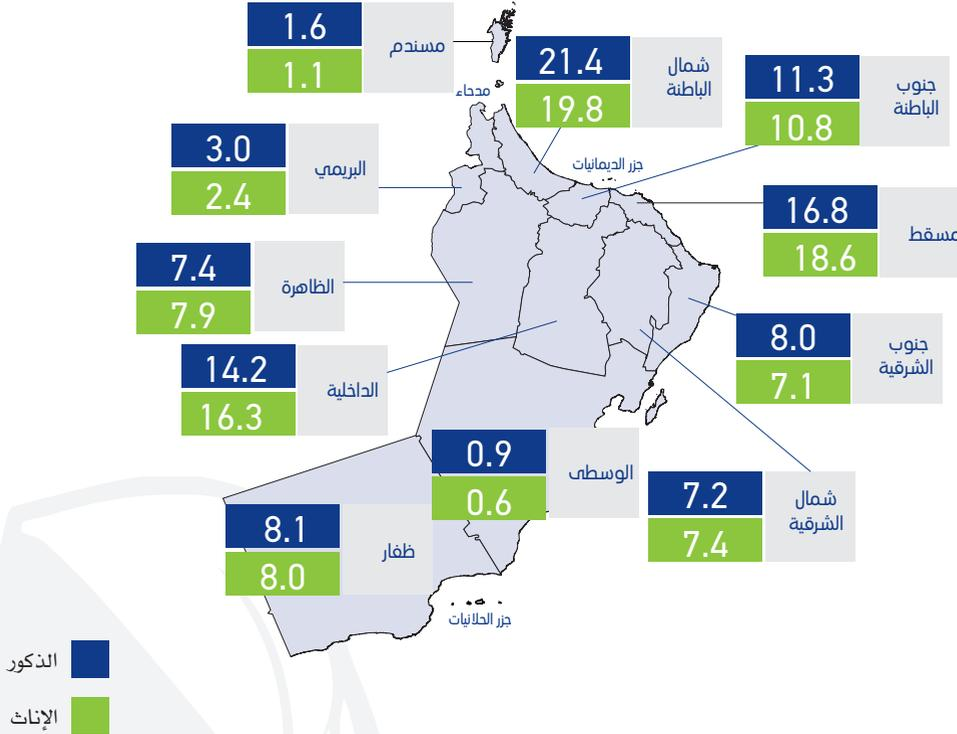
شكل (28) :أعداد المسجلين بنظام بطاقة شخص معاق حسب الجنس في عام 2018 .



وتشير البيانات بأن محافظة شمال الباطنة هي الأعلى لكلا الجنسين في عام 2018م في عدد الأشخاص حاملي البطاقة مقارنة بباقي المحافظات .



## خريطة (2): التوزيع النسبي لحاملي بطاقة معاق حسب الجنس والمحافظات عام 2018م



لا يعتمد على هذه الخارطة من ناحية الحدود الدولية والإدارية. نطاق وإبعاد المحافظات والولايات وضعت من قبل المركز الوطني للإحصاء والمعلومات لأغراض إحصائية ولذلك فهي ليست دقيقة ولا يجب الاعتماد عليها رسمياً.

### مراكز تنمية المرأة الريفية:

هذه المراكز عبارة عن مؤسسات أهلية إجتماعية تنموية هدفها دمج المرأة الريفية في عملية التنمية الشاملة ورفع الوعي لديهن في مختلف الجوانب الاجتماعية والثقافية والاقتصادية وتقوم هذه المراكز بتنفيذ برامج وفعاليات وأنشطة مختلفة<sup>2</sup>.

كما أن عدد المراكز ثابتة من عام 2014م إلى عام 2018م ، حيث بلغ عددهم 4 مراكز لتنمية المرأة الريفية وارتفع عدد العضوات بالمركز من 174 عضوة في عام 2014م إلى 265 عضوة في عام 2018م .

### جمعيات المرأة العمانية :

دور جمعيات المرأة العمانية تفعيل مشاركة المرأة في العمل الاجتماعي والتطوعي وتمكينها ضمن برامج التنمية الأخرى .

وقد ارتفعت أعداد الجمعيات من 60 جمعية عام 2014م موزعة على مختلف المحافظات في السلطنة إلى 65 جمعية في عام 2018م .

رغم ذلك هناك انخفاض في أعداد العضوات بالجمعيات حيث انخفض العدد من 10291 عضوة في عام 2014م إلى 8021 عضوة في عام 2018م .

### شكل (29) : أعداد جمعيات المرأة العمانية حسب المحافظات لعامي 2014-2018م



# الفصل السادس: السلامة المرورية

(2014-2018م)

يستعرض بعض المؤشرات كالحوادث المرورية والإصابات والوفيات  
الناتجة لكلا الجنسين ، ورخص القيادة الجديدة .

## الأمن والسلامة

تشهد السلطنة انخفاضاً كبيراً في أعداد الحوادث المرورية في السلطنة حيث انخفضت خلال الخمس الأعوام الماضية من 6717 حادث مروري في عام 2014م إلى 2802 حادث مروري في عام 2018م ، وقد انخفضت الحوادث المرورية حوالي 58 ٪ ما بين عامي 2014 - 2018م .  
وتشير البيانات أن محافظة مسقط هي أكثر محافظة شهدت حوادث مرورية خلال العامين .

شكل (30): أعداد الحوادث المرورية حسب المحافظات خلال العامين 2014-2018م

السنة	مسقط	ظفار	مسندم	البريمي	الداخلية	شمال الباطنة	جنوب الباطنة	جنوب الشرقية	شمال الشرقية	الظاهرة	الوسطى
2014	2260	163	82	219	1009	261	951	664	504	524	80
2018	797	273	22	61	333	372	381	143	189	153	78

### - الإصابات:

ومع انخفاض الحوادث المرورية فقد انخفضت نسبة الإصابات في الحوادث المرورية من 2827 إصابة في عام 2014م إلى 2817 إصابة في عام 2018م ، وارتفعت نسبة الذكور من 73.4 % من إجمالي المصابين في عام 2014م إلى 77.6 من إجمالي المصابين في عام 2018م ، وانخفضت نسبة إصابات الإناث من 26.6 % من إجمالي المصابين في عام 2014م إلى 22.3 % في عام 2018م .


شكل (31): أعداد المصابين في الحوادث المرورية حسب الجنس لعامي 2014-2018م.



### - الوفيات:

انخفضت الوفيات بسبب الحوادث المرورية بنسبة 19 % ما بين عامي 2014 - 2018م ، وارتفعت وفيات الذكور بالحوادث المرورية من 77.9 % في عام 2014م من إجمالي الوفيات بالحوادث المرورية إلى 84.9 % من إجمالي الوفيات بالحوادث المرورية عام 2018م . وبذلك أنخفضت وفيات الإناث بسبب الحوادث المرورية من 22.1 % من إجمالي الوفيات بالحوادث المرورية في عام 2014م إلى 15.1 % في عام 2018م .


شكل (32): أعداد الوفيات في الحوادث المرورية حسب الجنس لعامي 2014-2018م



## رخص القيادة :

تشير البيانات إلى ارتفاع أعداد رخص القيادة الجديدة لكلا الجنسين بنسبة 5 % ما بين عامي 2014م و2018م . وقد انخفضت نسبة رخص القيادة الجديدة لذكور من 61.7 % في عام 2014م من إجمالي الرخص الجديدة ، إلى 54.6 % في عام 2018م . بالمقابل فقد أرتفعت النسبة للإناث من 38.3 % في عام 2014م إلى 45.4 % في عام 2018م .

شكل (33): أعداد رخص القيادة الجديدة حسب الجنس عامي 2014-2018م



# الفصل السابع: المرأة في السياسة والحياة العامة

(2014-2018م)

يوضح مدى مشاركة المرأة في صنع القرار وذلك من خلال بيانات مجلس الوزراء و الشورى ومجلس الدولة والمجالس البلدية وعدد السفراء خارج السلطنة ، كما يعرض أعداد النساء الحاصلات على أراضي ممنوحة من الحكومة حسب المحافظات .

## المرأة في السياسة والحياة العامة

### مجلس الوزراء:

مجلس الوزراء يعاون جلالته السلطان المعظم في رسم السياسة العامة للدولة وتنفيذها وهو الهيئة المنوط بها تنفيذ السياسة العامة للدولة فإن المجلس يتولى بوجه خاص رفع التوصيات إلى جلالته السلطان في الأمور الاقتصادية والسياسية والاجتماعية والتنفيذية والادارية التي تهتم الحكومة بما في ذلك إقتراح مشروعات القوانين والمراسيم ورعاية مصالح المواطنين وضمان توفير الخدمات الضرورية لهم ورفع مستواهم الاقتصادي والصحي والثقافي وتحديد الأهداف والسياسات العامة للتنمية الاقتصادية والاجتماعية والادارية.

وتبين احصاءات عام 2018 أن عدد الأعضاء في مجلس الوزراء 30 عضوا ، بلغت نسبة الذكور منهم 93.4 % والإناث 6.6 % في عام 2018 .

### مجلس عمان:

يتكون مجلس عمان من مجلس الدولة بتعيين من جلالته السلطان - حفظه الله ورعاه - ومن مجلس الشورى الذي ينتخبهم المواطنون ممثلين عن ولاياتهم .

وتشير البيانات بأن عدد الأعضاء بمجلس عمان بلغ 169 عضوا ، شكلت الإناث ما نسبته 9 % من أجمالي أعضاء المجلس في الفترة 2015 - 2019 م .



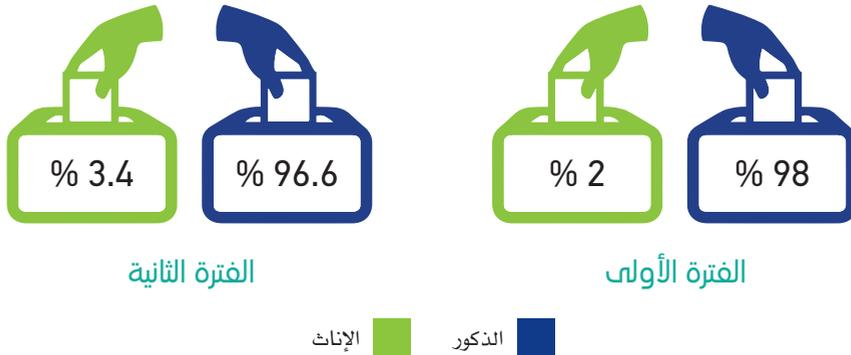
شكل (34): أعداد الأعضاء بمجلس عمان حسب الجنس للفترة 2015-2019م



#### المجالس البلدية:

ساهمت المجالس البلدية في تحريك عجلة التطوير والنمو وتقديم الآراء والتوصيات بشأن تحسين النظم والخدمات البلدية في نطاق المحافظة التي تمثلها .  
وتشير البيانات الى ارتفاع في عدد العضوات بالمجالس البلدية ما بين الفترتين الأولى والثانية ، بنسبة 5.2 % ما بين الفترتين ، حيث بلغ عدد الأعضاء في الفترة الأولى (2012 - 2016م) 192 عضوا شكل الذكور منهم 188 عضوا مقابل 4 عضوات . في حين ارتفعت الأعداد بالفترة الثانية (2016 - 2020م) لبلغ عدد الأعضاء 202 عضوا يشكل الذكور منهم 195 عضوا مقابل 7 عضوات .


شكل (35): نسبة أعضاء المجالس البلدية حسب الجنس للفترتين الأولى 2012م - 2016 والثانية 2016 - 2020م



#### السفراء:

تشير البيانات إلى أنخفاض عدد السفراء الذكور من 49 سفير خارج السلطنة في عام 2014م إلى 39 سفير خارج السلطنة في عام 2018م في حين أن عدد السفيرات في كلا العامين 3 سفيرات .

شكل (36): نسبة السفراء العمانيين خارج السلطنة حسب الجنس في عامي 2014 - 2018م



### حق حصول المرأة العمانية على أرض ممنوحة من الحكومة<sup>2</sup>:

يحق للمرأة العمانية الحصول على أرض ممنوحة مثلها مثل الرجل وبدون تمييز ، وتشير البيانات بأن تم توزيع 23145 أرض ممنوحة للإناث في عام 2014م وانخفض إلى 16142 أرض في عام 2018م بمختلف الاستخدامات بنسبة انخفاض بلغت 30 ٪ ما بين عامي 2014 - 2018م .  
كما أن 50.3 ٪ من الأراضي قد تم منحها للإناث من إجمالي الأراضي الممنوحة في عام 2018م .وتشير البيانات بأن نساء محافظة الداخلية في عام 2018م كانت لهم النسبة الأعلى للأراضي الموزعة بين المحافظات حيث شكلت نسبة الأراضي التي تم توزيعها 36.7 ٪ من إجمالي الأراضي الممنوحة للإناث في عام 2018م.

شكل (37) : التوزيع العددي للأراضي الممنوحة للنساء في عامي 2014-2018م

		23145										
2014		812	1635	2531	2217	5296	4272	4684	371	91	644	592
		الوسطى	الظاهرة	شمال الشرقية	جنوب الشرقية	جنوب الباطنة	شمال الباطنة	الداخلية	البريمي	مسندم	ظفار	مسقط
2018		238	1290	2850	1337	1293	1018	5921	261	3	429	1502
		16142										

### استخدام وسائل التواصل الاجتماعي حسب الجنس :

تشير بيانات استطلاع رأي المبحوثين العمانيين حول استخدام وسائل التواصل الاجتماعي خلال الفترة (3 - 13 مارس 2019) إلى أن استخدام الإناث أعلى من الذكور لأغلب وسائل التواصل الاجتماعي ويرتفع متوسط عدد وسائل التواصل المستخدمة خلال الثلاثة أشهر الماضية للاستطلاع إلى 3.4 وسيلة للإناث مقابل 3 وسائل للذكور .

كما تشير البيانات بأن نسب استخدام الإناث لوسائل التواصل الاجتماعي أعلى عن الذكور بشكل ملحوظ في تطبيق سناب شات 41 % للإناث مقابل 22 % للذكور ، والأستجرام 59 % للإناث مقابل 42 % للذكور ، ويوتيوب 76 % للإناث مقابل 66 % للذكور .

### جدول (4) : نسب استخدام العمانيين 18 سنة فأكثر لوسائل التواصل الاجتماعي حسب الجنس في عام 2019م

التواصل الاجتماعي	ذكور	إناث	إجمالي
واتس أب	89	97	93
يوتيوب	66	76	71
إنستجرام	42	59	50
سناب شات	22	41	31
تويتر	31	29	30
فيسبوك	20	7	14
المتديات	6	11	8
أيمو	8	5	7
لينكد إن	3	4	4
جوجل بلس	3	3	3
المدونات	1	2	2
بنترست	1	3	2
وسائل تواصل اجتماعي أخرى	3	3	3



[info@ncsi.gov.om](mailto:info@ncsi.gov.om)



9145 9145 968+



80076274



[www.ncsi.gov.om](http://www.ncsi.gov.om)